

RS, MANUAL, Ecam 8000/QCam 6000, QG-front/12030022400-A
240x522.5mm 雙面平印
(單格:120x104.5mm)單色黑/印刷時請勿產生網花效果

----- 折線
—— 裁切線

封面

1
印刷正面 · 直式對折


封底

2
再次對折

3
橫式對折

反面印刷

ECam 8000/QCam 6000



Quick Installation Guide



Knowledge • Yield • Excellence
Genius web : www.geniusnet.com

KYE Systems Corp.
#492, Sec. 5, Chongxin Rd., Sanchong Dist.,
New Taipei City 24160, Taiwan
Tel: 886-2-2995-6645
Fax: 886-2-2995-6649
Email: sim@geniusnet.com.tw
Email: csd@geniusnet.com.tw (Tech. Support)
http://www.geniusnet.com

KYE Systems America Corp. (Miami)
2090 NW 133 Avenue, Unit 2, FL 33182, USA
Tel: 1-305-468-9250
Tel: 1-305-468-9250 ext 16 (Tech. Support)
Fax: 1-305-468-9251
Email: support@genius-kye.com
http://www.geniusnet.com

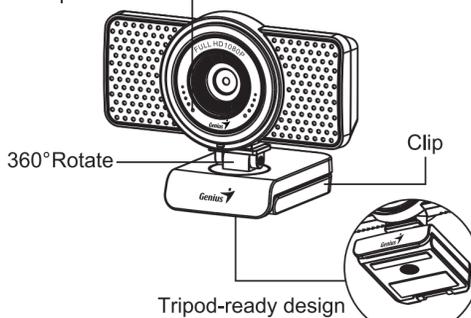
KYE International Corp. (USA & Canada)
12675 Colony Street, Chino, CA 91710, USA
Tel: 1-626-226-2677
Tel: 1-800-756-4115 (Toll Free Line)
Fax: 1-626-226-2679
http://www.geniusnetusa.com
http://www.geniushop.com



12030022400-A

Camera Features

Microphone




360° Rotate

Clip

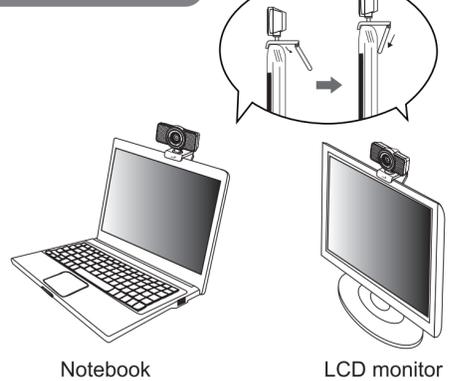
Tripod-ready design

Connect the Camera



USB port

Position the Camera



Notebook

LCD monitor

English

Set up the Camera

ECam 8000/QCam 6000 supports UVC (USB Video Class) which can plug and play in Windows 7, 8, 10 or later without using a device driver.

1. Make sure your PC OS system is Windows 7, 8, 10 or later.
2. Plug in the Ecam 8000/QCam 6000 to a USB port.
3. Ecam 8000/QCam 6000 is now ready for use with any application. It can work properly with any video chat software that supports a video feature.

Русский

Установка камеры

ECam 8000/QCam 6000 поддерживает интерфейс UVC (USB Video Class) с возможностью «горячего подключения» Plug and Play в ОС Windows 7, 8, 10 и выше без использования драйвера устройства.

1. Убедитесь, что на вашем компьютере установлена ОС Windows 7, 8, 10.
2. Подключите Ecam 8000/QCam 6000 к порту USB.
3. Устройство готово к работе с любыми приложениями. Оно будет корректно работать с любыми программами для видеочата, поддерживающими возможность передачи видео.

Deutsch

Einrichten der Kamera

ECam 8000/QCam 6000 unterstützt UVC (USB-Video-Klasse) und ist somit unter Windows 7, 8, 10 und höher Plug & Play-fähig. Ein Gerätetreiber ist nicht erforderlich.

1. Stellen Sie sicher, dass auf Ihrem PC als Betriebssystem Windows 7, 8, 10.
2. Verbinden Sie die Ecam 8000/QCam 6000 mit einem USB-Anschluss.
3. Die Ecam 8000/QCam 6000 kann jetzt mit jeder Anwendung verwendet werden. Sie funktioniert problemlos mit jeder Videochat-Software, die eine Videofunktion unterstützt.

Português/ Brasil

Configurar a câmera

ECam 8000/QCam 6000 suporta UVC (Classe Video USB) que pode ser facilmente conectado ao Windows 7, 8, 10 e não necessita da utilização de um controlador.

1. Certifique-se que o sistema operativo do seu PC é Windows 7, 8, 10.
2. Conecte a Ecam 8000/QCam 6000 a uma porta USB.
3. Agora pode começar a utilizá-la com qualquer aplicação. A câmara funciona correctamente com qualquer software de videoconferência que suporte video.

Nederlands

De camera instellen

ECam 8000/QCam 6000 ondersteunt UVC (USB videoklasse) dat plug and play ondersteunt in Windows 7, 8, 10 zonder gebruik van een stuurprogramma.

1. Zorg er voor dat uw PC OS systeem Windows 7, 8, 10.
2. Plug de Ecam 8000/QCam 6000 in een USB-poort.
3. Ecam 8000/QCam 6000 is nu gebruiksklaar voor gebruik met om het even welke toepassing. Hij werkt correct met om het even welk video-chatprogramma dat video ondersteunt.

Česky

Nastavení kamery

Zařízení Ecam 8000/QCam 6000 podporuje UVC (Video třídy USB), což znamená, že s operačním systémem Windows 7, 8, 10 nebo vyššími je ho možno zapojit a přímo používat bez použití ovladače zařízení.

1. Ujistěte se, že operační systém počítače je Windows 7, 8, 10.
2. Zařízení Ecam 8000/QCam 6000 zapojte do USB portu.
3. Zařízení Ecam 8000/QCam 6000 je nyní připraveno k použití s jakoukoliv aplikací. Bude řádně fungovat s jakýmkoli programem pro chat, který podporuje video formát.

Magyar

A kamera beállítása

Az Ecam 8000/QCam 6000 támogatja az UVC (USB Video Class) szabványt, mely segítségével használhatja a Plug and Play funkciót Windows 7, 8, 10 vagy újabb esetében külön illesztőprogram nélkül.

1. Győződjön meg róla, hogy a PC operációs rendszere Windows 7, 8, 10.
2. Csatlakoztassa az Ecam 8000/QCam 6000-et egy USB portra.
3. Az Ecam 8000/QCam 6000 most már készen áll a használatra. Bármely videochat szoftverrel együttműködik, mely támogatja a video funkciót.

Polski

Konfiguracja aparatu

ECam 8000/QCam 6000 obsługuje urządzenia UVC (Klasa USB Video), które można podłączyć i obsługiwać w systemach Windows 7, 8, 10, bez konieczności instalowania sterowników.

1. Upewnij się, że systemem operacyjnym posiadanego komputera jest Windows 7, 8, 10.
2. Podłączyc Ecam 8000/QCam 6000 do portu USB.
3. Teraz urządzenie Ecam 8000/QCam 6000 jest gotowe do użytku przy współpracy z dowolną aplikacją. Może ono działać poprawnie z dowolnym oprogramowaniem obsługującym funkcję wideo czat.

Slovensko

Priključite kamero

ECam 8000/QCam 6000 podpira standard UVC, zato je lahko v operacijskih sistemih Windows 7, 8, 10 priključite in začnete uporabljati brez dodatne namestitve gonilnika.

1. Preverite, ali imate nameščen operacijski sistem Windows 7, 8, 10.
2. Vključite kamero Ecam 8000/QCam 6000 v USB-vrata.
3. Kamera Ecam 8000/QCam 6000 je zdaj pripravljena in jo lahko uporabljate v katerem koli programu. Deluje v vsakem programu za video klepetanje, ki podpira predvajanje video posnetkov.

Български

Настройка на камерата

ECam 8000/QCam 6000 поддържа UVC (USB Video Class) с "plug and play" под Windows 7, 8, 10, без да е необходим драйвер за устройството.

1. Уверете се, че ОС на компютъра ви е Windows 7, 8, 10.
2. Включете Ecam 8000/QCam 6000 към USB порт.
3. Вече можете да използвате Ecam 8000/QCam 6000 с всяко едно приложение. Работи безпроблемно с всеки софтуер за видео-чат, поддържащ видео функция.

Türkçe

İ.P.M (Görüntü Koruma Mekanizması) ayarı

ECam 8000/QCam 6000 UVC (USB Video Sınıfı) desteği ile Windows 7, 8, 10 ve üzeri sistemlerde herhangi bir Aygıt sürücüsüne gereksinim duymaksızın Tak ve Çalıştır olarak çalışır.

1. Bilgisayarınızın işletim sisteminin Windows 7, 8, 10.
2. Ecam 8000/QCam 6000 kamerası USB bağlantı noktasına takın.
3. Ecam 8000/QCam 6000 tüm uygulamalarınıza kullanıma hazırdır. Kameranızı video desteği olan tüm görüntülü sohbet uygulamaları ile kolayca kullanabilirsiniz.

Українська

Установлення Камери

ECam 8000/QCam 6000 підтримує UVC (USB Video Class) з автоматичною конфігурацією у Windows 7, 8, 10 та без необхідності використання драйверів пристрою.

1. Переконайтесь, що на вашому комп'ютері встановлена ОС Windows 7, 8, 10.
2. Під'єднайте Ecam 8000/QCam 6000 до USB порту.
3. Зараз Ecam 8000/QCam 6000 готова для роботи з будь-якими додатками. Вона може функціонувати належним чином з будь-яким програмним забезпеченням відео-чату, який підтримує відео режим.

Қазақ

Камераны баптау

ECam 8000/QCam 6000 құрылғысы Windows 7, 8, 10 және одан жоғары нұсқадағы бағдарламаларда құрылғы драйверін қолданбастан қосуға және ойнатуға болатын UVC (USB бейне класс) қолдайды.

1. Дербес компьютердің амалдық жүйесі Windows 7, 8, 10.
2. Ecam 8000/QCam 6000 құрылғысын USB портына қосыңыз.
3. Ecam 8000/QCam 6000 құрылғысын енді кез-келген қолдануға болады. Ол бейне мүмкіндігін қолдайтын кез-келген бейне сұхбаттасу бағдарламалық жасақтамасымен ойдағыдай жұмыс істей алады.

عربي

إعداد الكاميرا
يتم دعم الجهاز Ecam 8000/QCam 6000 للتوصيل في أي من إفتحة الفيديو يو إس بي التي يمكن توصيلها وتشغيلها مباشرة في استخدام برنامج تشغيل الجهاز.
1. تأكد من أن نظام تشغيل جهاز الكمبيوتر الشخصي Windows 7, 8, 10.
2. قم بتوصيل Ecam 8000/QCam 6000 بمنفذ يو إس بي.
3. Ecam 8000/QCam 6000 جاهز الآن للاستخدام مع أي برنامج محادثة بالفيديو خاصة الفيديو.

Indonesian

Konfigurasi webcam

ECam 8000/QCam 6000 mendukung UVC (USB Video Kelas) yang langsung plug and play di Windows 7, 8, 10 tanpa menggunakan driver.

1. Tempatkan Webcam Anda di daerah yang cocok.
2. Hubungkan Ecam 8000/QCam 6000 ke port USB.
3. Ecam 8000/QCam 6000 sekarang siap untuk digunakan dengan aplikasi apapun.

ECam 8000/QCam 6000 dapat bekerja dengan baik dengan perangkat lunak video chat yang mendukung fitur video

Simbolo para a recolha separada em países da Europa

Este símbolo indica que este produto tem de ser recolhido separadamente. Os seguintes pontos aplicam-se somente a utilizadores de países europeus:

- Este produto está designado para a recolha separada num ponto de recolha apropriado. Não elimine este produto como lixo doméstico.
- Para mais informações contacte o vendedor ou as autoridades locais responsáveis pela gestão do lixo.

Symbol voor gescheiden afvalophaling in Europese landen

Dit symbool geeft aan dat dit product afzonderlijk moet worden opgehaald. Het volgende geldt alleen voor inwoners van Europese landen.

- Dit product werd ontworpen voor gescheiden inzameling op een geschikt inzamelingspunt. Het hoort niet bij het huishoudelijk afval.
- Neem voor meer informatie contact op met de verkoper of de plaatselijke overheid, belast met het afvalbeheer.

Symbol pro třídění odpadu v evropských zemích

Tento symbol označuje, že tento výrobek je třeba zlikvidovat jako tříděný odpad. Pro užívatele v evropských zemích platí následující zásady:

- Tento výrobek je třeba zlikvidovat jako tříděný odpad v příslušné sběrně. Nelikvidujte s běžným komunálním odpadem.
- Další informace vám poskytnete prodejce nebo místní orgány zodpovědné za likvidaci odpadu.

Az elkülönített hulladék-elhelyezésre figyelmeztető szimbólum az európai országokban
A szimbólum arra figyelmeztet, hogy a termékét külön hulladéklerakókban kell gyűjteni.

- További információkért vegye fel a kapcsolatot a viszonteladóval vagy a helyi hulladékgazdálkodásért felelős hatósággal.
- A termékét az elkülönített hulladékgyűjtést figyelembe véve tervezte. Ne dobja ki a készüléket háztartási szeméttárolóba.

Symbol zbiórki selektywnej w krajach europejskich

Symbole ten wskazuje, że produkt powinien być zbierany selektywnie. Ponizsze uwagi dotyczą wyłącznie użytkowników w krajach europejskich:

- Ten produkt jest przeznaczony do zbiórki selektywnej w odpowiednim punkcie zbiórki. Nie należy pozbywać się go razem z odpadami gospodarstw domowych.
- W celu uzyskania dalszych informacji należy skontaktować się ze sprządawcą lub z miejscowymi władzami odpowiedzialnymi za gospodarkę odpadami.

Slovenčina

Nastavitev kamere

ECam 8000/QCam 6000 podpruže vrredo UVC (USB Video Class), ktorú môžete používať vo forme Plug & Play a bez potreby inštalácie ovladača v OS Windows 7, 8, 10.

1. Presvedčte sa, či v počítači používate OS Windows 7, 8, 10.
2. Zapojte Ecam 8000/QCam 6000 do USB portu.
3. Teraz je pripravena na používanie v všetkých aplikáciách. Dokáže správne fungovať v každom softvéri na videochat, ktorý podporuje video prvky.

Hrvatski/Bosanski/Srpski

Podšavanje kamere

ECam 8000/QCam 6000 podržava UVC (USB Video Class) tip kamera koje mogu da se priključe i koriste sa operativnim sistemima Windows 7, 8, 10 pri čemu ne mora da se koristi upravljački program uređaja.

1. Proverite da li je na vašem računaru instaliran operativni sistem Windows 7, 8, 10.
2. Priključite Ecam 8000/QCam 6000 u USB utičnicu.
3. Ecam 8000/QCam 6000 je sada spreman za korišćenje sa bilo kojom aplikacijom. Može pravilno da radi sa bilo kojim softverom za časkanje preko Interneta koji podržava video opciju.

Română

Configurarea camerei

ECam 8000/QCam 6000 suportă UVC (USB Video Class) ce poate "plug and play" în Windows 7, 8, 10, fără să fie instalat un driver pentru dispozitiv.

1. Asigurați-vă că sistemul PC-ului dvs. este Windows 7, 8, 10.
2. Conectați dispozitivul Ecam 8000/QCam 6000 la un port USB.
3. Ecam 8000/QCam 6000 este acum gata de folosit cu orice aplicație. Poate funcționa corect și cu orice program soft pentru video chat ce suportă programe video.

Eesti

Kamera seadistamine

ECam 8000/QCam 6000 toetab UVC (USB Video Class) formaati, tãnu millele saate selle ühendada Windows 7, 8, 10 ja kõrgemaga ilma seadme draiverita.

1. Veenduge, et teie arvuti operatsioonisüsteem oleks Windows 7, 8, 10.
2. Ühendage Ecam 8000/QCam 6000 USB portiga.
3. Ecam 8000/QCam 6000 on nüüd valmis kasutamiseks ilma eraldi kasutajaliideseta. See töötab korralikult iga videovestlustarkvaraga, mis toetab video võimalust.

Latviešu

Kameras uzstādīšana

ECam 8000/QCam 6000 atbalsta UVC (USB Video Class), ko var iespraust un atskāpot Windows 7, 8, 10, neizmantojot ierīces draiveri.

1. Pārliecinieties, ka jūsu personālā datorā operētājsistēma ir Windows 7, 8, 10.
2. Iespraudiet Ecam 8000/QCam 6000 USB portā.
3. Ecam 8000/QCam 6000 tagad ir gatava izmantošanai jebkurā lietojumprogrammā. Tā var darboties jebkurā video tērzēšanas programmatūrā, kas atbalsta video funkciju.

Lietuviškai

Kameros sąranka

„Ecam 8000/QCam 6000“ palaiko UVC (USB vaizdo klasę), kurį galima įjungti ir paleisti „Windows 7, 8, 10“, ar naujesnėje versijoje nenaudojant įrenginio tvarkyklės.

1. Pasitikrinkite, ar jūsų kompiuterio OS yra „Windows 7, 8, 10“.
2. Įjunkite „Ecam 8000/QCam 6000“ į USB prievadą.
3. „Ecam 8000/QCam 6000“ yra dabar paruoštas naudojimui bet kokiu programa. Ji gali tinkamai veikti su visomis vaizdo pokalbių programinėmis įrangomis ir palaiko vaizdo funkciją.

Symbol for Separate Collection in European Countries

This symbol indicates that this product is to be collected separately. The following apply only to users in European countries:

- This product is designated for separate collection at an appropriate collection point. Do not dispose of as household waste.
- For more information, contact the retailer or the local authorities in charge of waste management.



Symbol für Mülltrennung in der Europäischen Union

Dieses Symbol bedeutet, dass dieses Produkt separat entsorgt werden muss. Folgendes gilt nur für Benutzer in der Europäischen Union:

- Dieses Produkt muss an einem geeigneten Sammelplatz angefertigt werden. Entsorgen Sie das Produkt nicht im Haushaltmüll.
- Weitere Information erhalten Sie von Ihrem Einzelhändler oder von der für Entsorgung zuständigen örtlichen Behörde.

Symbol de collecte séparée dans les pays européens

Ce symbole indique que ce produit doit faire l'objet d'une collecte séparée. Ce qui suit ne s'applique qu'aux utilisateurs résidant dans les pays européens :

- Ce produit a été conçu afin de faire l'objet d'une collecte séparée dans un centre de tri adéquat. Ne vous débarrassez pas de ce produit avec vos ordures ménagères.
- Pour plus d'informations, contactez votre revendeur ou le service assurant l'élimination des déchets.

Simbolo per la raccolta differenziata nei paesi europei

Questo simbolo indica che questo prodotto si può raccogliere separatamente. Quanto segue si applica soltanto agli utenti dei paesi europei:

- Questo prodotto è stato progettato per la raccolta differenziata presso un punto di raccolta appropriato. Non gettarlo insieme ai rifiuti di casa.
- Per maggiori informazioni, rivolgersi al rivenditore o all'autorità locale responsabile della gestione dei rifiuti.

Simbolo de recogida selectiva en países europeos

Este símbolo indica que este producto debe eliminarse por separado. Les cláusulas siguientes se aplican únicamente a los usuarios de países europeos:

- Este producto debe recogerse separadamente en un punto de recogida adecuado. No elimine este producto con la basura normal.
- Para más información, póngase en contacto con el vendedor o las autoridades locales encargadas de la gestión de residuos.

Σύμβολο για χωριστή περισυλλογή στις ευρωπαϊκές χώρες

Το σύμβολο αυτό υποδεικνύει ότι το συγκεκριμένο προϊόν πρέπει να περισυλλέγεται χωριστά. Τα ακόλουθα ισχύουν μόνο για χρήστες σε ευρωπαϊκές χώρες:

- Το προϊόν προορίζεται για χωριστή περισυλλογή σε κάποιο ενδεδειγμένο σημείο αποκομιδής απορριμμάτων. Μην το απορρίψετε ως κοινό οικιακό απόβιομα.
- Για περισσότερες πληροφορίες, επικοινωνήστε με το κατάστημα λιανικής που σας προμήθευσε το προϊόν ή με τις αρχές που είναι αρμόδιες για τη διαχείριση απορριμμάτων.

Avni biriktirilmeye için Avrupa ülkelerinin sembolü

Bu sembol bu ürünün ayrı toplanması gerektirir ayrı biriktirilmeye uygundur. Aşağıdaki bilgiler sadece Avrupa Ülkelerindeki kullanıcılar için geçerlidir.

- Bu ürün ayrı bir noktada toplanmalı üzere dizayn edilmiştir. Ev çöpi olarak atmayın.
- Daha fazla bilgi için tedarkinçisi veya bölgenizdeki göp toplama otoritelerine başvurun.

Simbol eraldi kogumiseks Euroopa maades

See sümbol näitab, et seda toodet tuleb koguda eraldi. Alljärgnev kehtib ainult kasutajatele Euroopa maades:

- Seda toodet tuleb kasutada eraldi vastavas kogumispunkti. Ärge likvideerige seda kui omeäajäki.
- Kui teil on vaja enam teavet, võtke ühendust jaemüüja või kohaliku autoriteediga, kes on vastutav jäätmekorralduse teinuduse eest.

Atseviškās atkritumu savākšanas simbols Eiropas valstīs

Šāds simbols norāda, ka izstrādājums ir jānosūka no citiem atkritumiem. Šie norādījumi attiecas tikai uz lietotājiem Eiropas valstīs:

- Izstrādājumu paredzēts savākt atsevišķi no citiem atkritumiem tam piemērotā savākšanas vietā. To nedrīkst izmest kopā ar sadzīves atkritumiem.
- Lai iegūtu papildu informāciju, sazinieties ar mazumtirgotāju vai vietējām institūcijām, kas atbild par atkritumu apsaimniekošanu.

Simbols atskiram atlieku isemetimui įvairiose Europos šalyse

Šis simbolis nurodo, kad šis produktas turi būti išmetamas atskirai. Sekanti informacija taikoma tik Europos šalių vartotojams:

- Šis produktas sukurtas atskiram išmetimui tam tikrame atliekų surinkimo taške. Neišmeskite kaip buitinių šiukšlį.
- Dėl tolesnės informacijos, susisiekite su mažmenininku arba vietinės valdžios organais atsakingais už atliekų tvarkymą.